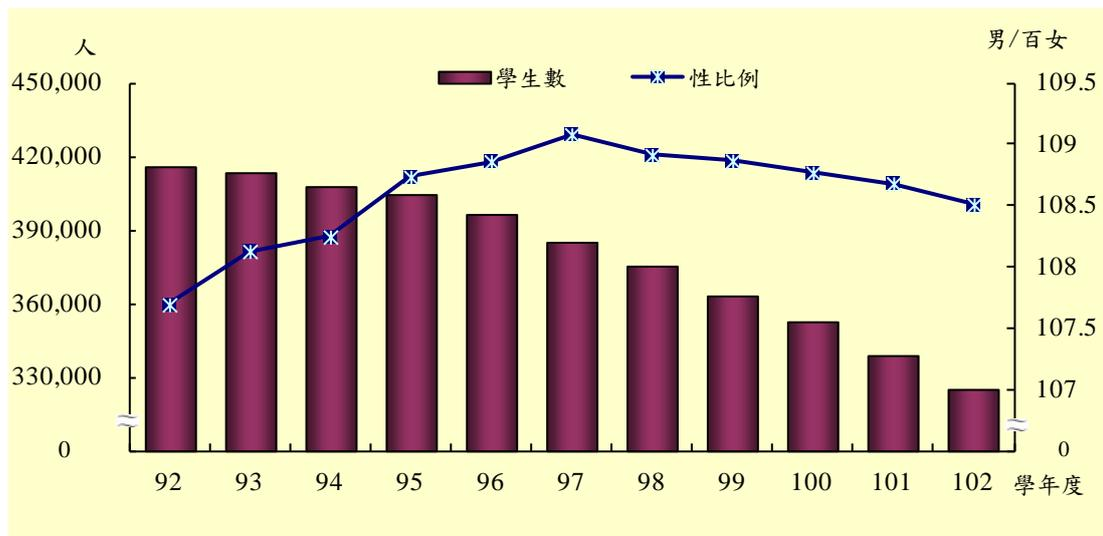


性別統計圖像

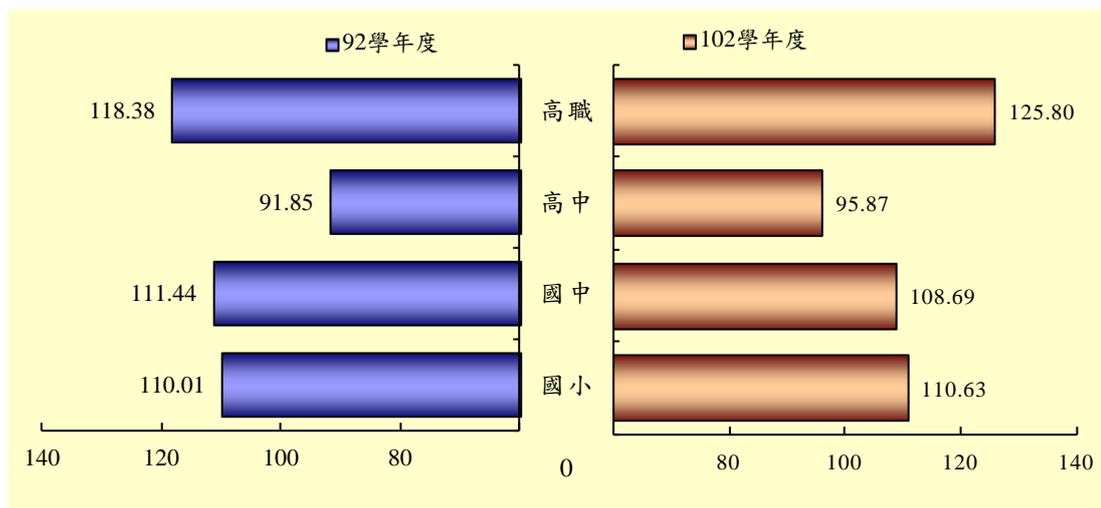
近 10 年臺北市高級中等以下學校學生人數，由 92 學年度 415,584 人，劇減為 102 學年度 325,459 人，男生對女生之性比例則由 97 學年度 109.08 下降至 102 學年度之 108.51，近 5 年來學生性別落差略減。

歷年臺北市高級中等以下學校學生數及性比例



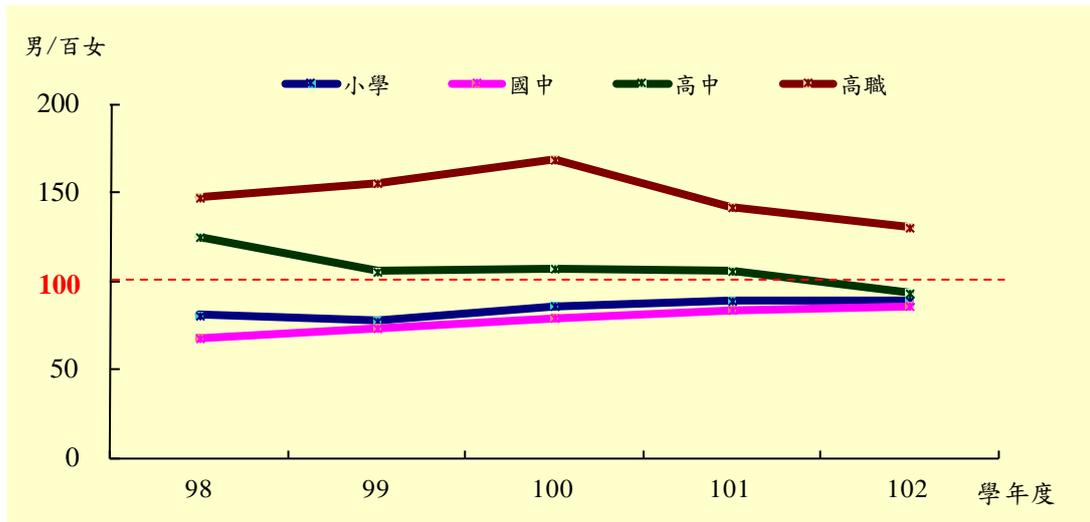
102 學年度臺北市高中學生性比例 95.87、高職 125.80、國中 108.69、國小 110.63。高中、高職男女性比例有明顯差別，10 年來高中學生為女多於男，性比例約為 96，而高職學生性比例則由 92 年 118.38 提升至 102 學年度 125.80，現今高職男生明顯多於女生。

臺北市各級學校學生性比例



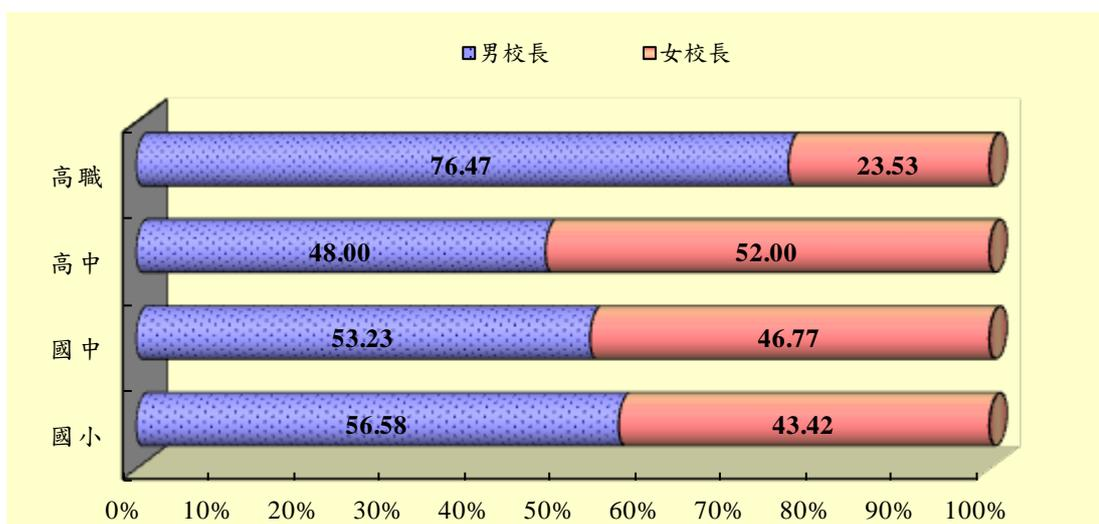
102 學年度臺北市高級中等以下學校(不含附設)一級行政主管計 1,982 人，其中國小、國中及高中均為女性主管多於男性，性比例分別為 88.99、85.84 及 93.12，而高職則為男性主管多於女性，一級行政主管性比例為 130.16，女性主管明顯較少。

歷年臺北市各級學校一級行政主管性比例



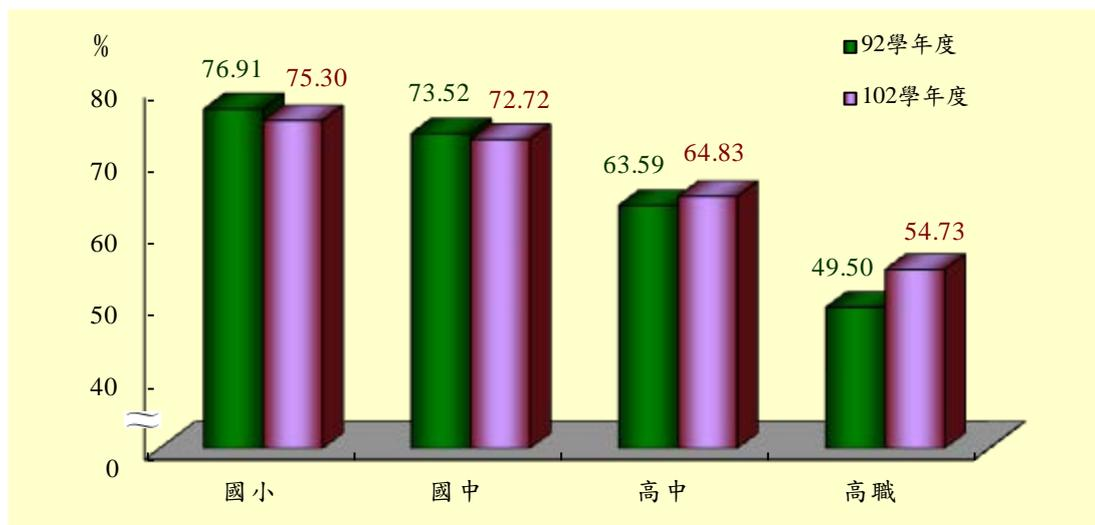
102 學年度臺北市高級中等以下學校(不含附設)計 281 所，女性校長 125 人(占 44.48%)，其中國小、國中及高職均為男性校長多於女性。

102 學年度臺北市各級學校校長性別比率



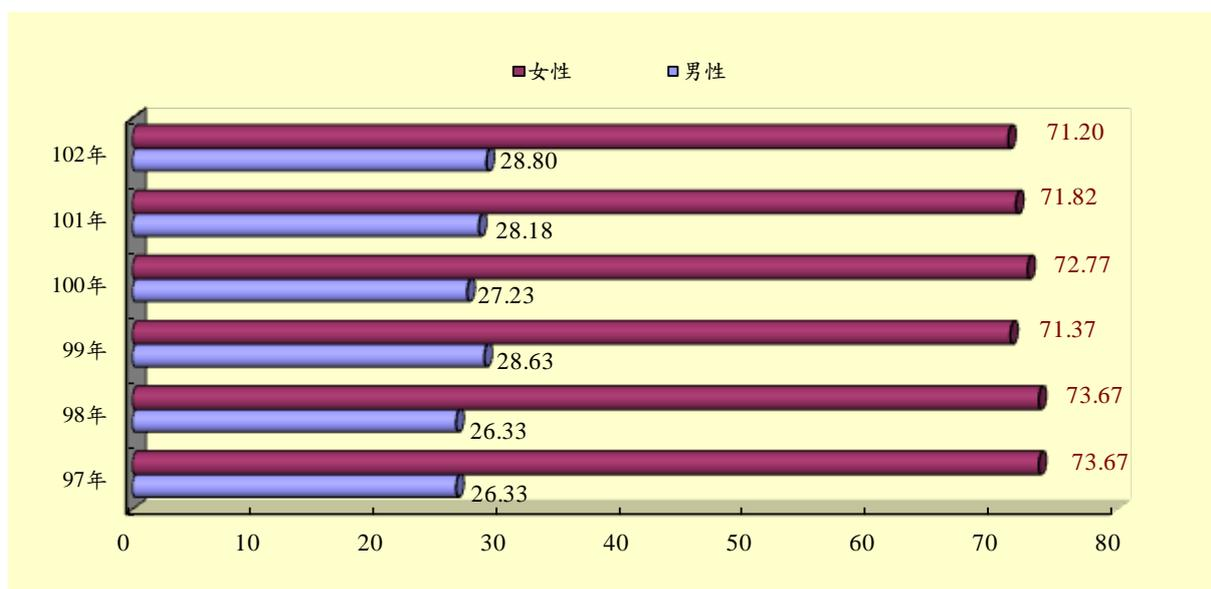
102 學年度臺北市高級中等以下學校女性教師比率，以國小女性教師占 75.30% 最高，其餘依序為國中 72.72%，高中占 64.83%，而以高職女性教師比率 54.73% 最低，男女教師人數相當。近 10 年來臺北市國小、國中女性教師比率呈逐年下降趨勢，但降幅不大；至於高中、高職女性教師比率 10 年來則分別增加 1.24 個百分點及 5.23 個百分點。

臺北市各級學校女性教師比率



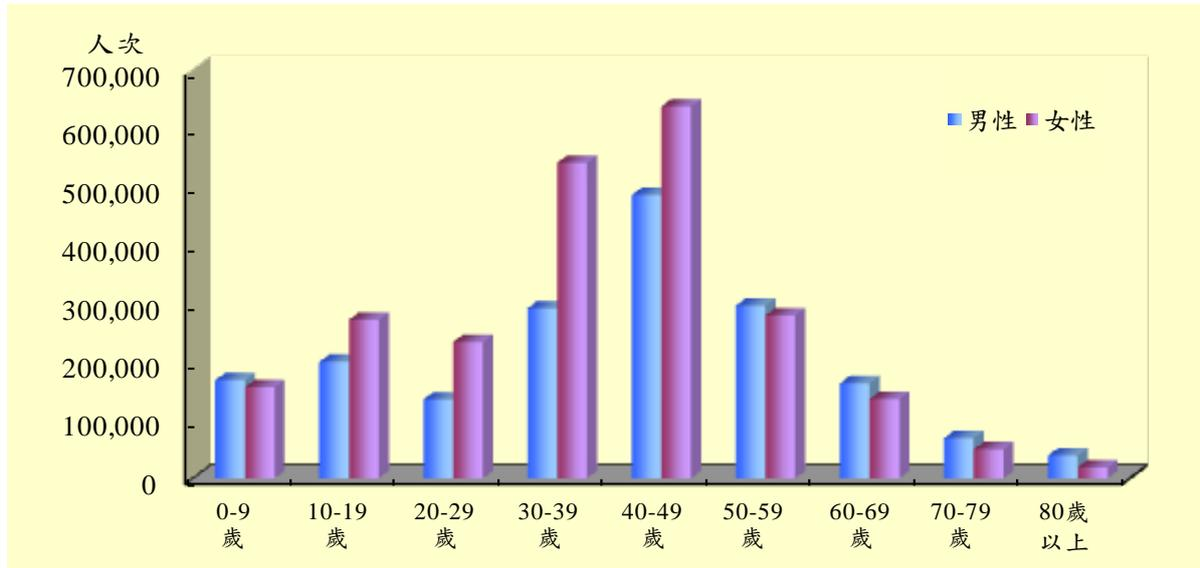
102 年臺北市社區大學學員數計 73,691 人，其中男性占 28.80%、女性占 71.20%。依歷年男女學員所占比率觀察，均以女性學員為多數。

歷年臺北市社區大學學員性別比率



102 年臺北市立圖書館圖書借閱人數計 4,170,353 人次，其中男性占 44.27%、女性占 55.73%；若以年齡層觀察，10-49 歲之借閱者為女性多於男性，未滿 10 歲及 50 歲以上則為男性多於女性。

102 年臺北市立圖書館各年齡層借閱人數—按性別



102 年臺北市於松山、大安、中山、大同、文山、內湖、士林及北投等 8 區分別設置樂齡學習中心，學員數計 64,667 人次，其中男性占 17.35%、女性占 82.65%，女性學員明顯較男性多。

102 年臺北市樂齡學習中心學員性別比率

